

Plano de Gestão de *Dados*

REDU



PLANO DE GESTÃO DE DADOS

QUAL FERRAMENTA USAR?

Não existe um formato fixo....

A PRP/UNICAMP associou-se à DMPTool...

Traduziu a ferramenta para português...

Desenvolveu dois modelos básicos de Plano de Gestão de Dados (PGD)...

Acesso aqui: <https://dmptool.org/>

Conectar no sistema DMPTool - utilizar o Login Institucional de Autenticação da Unicamp (e-mail e senha Unicamp)



PLANO DE GESTÃO DE DADOS

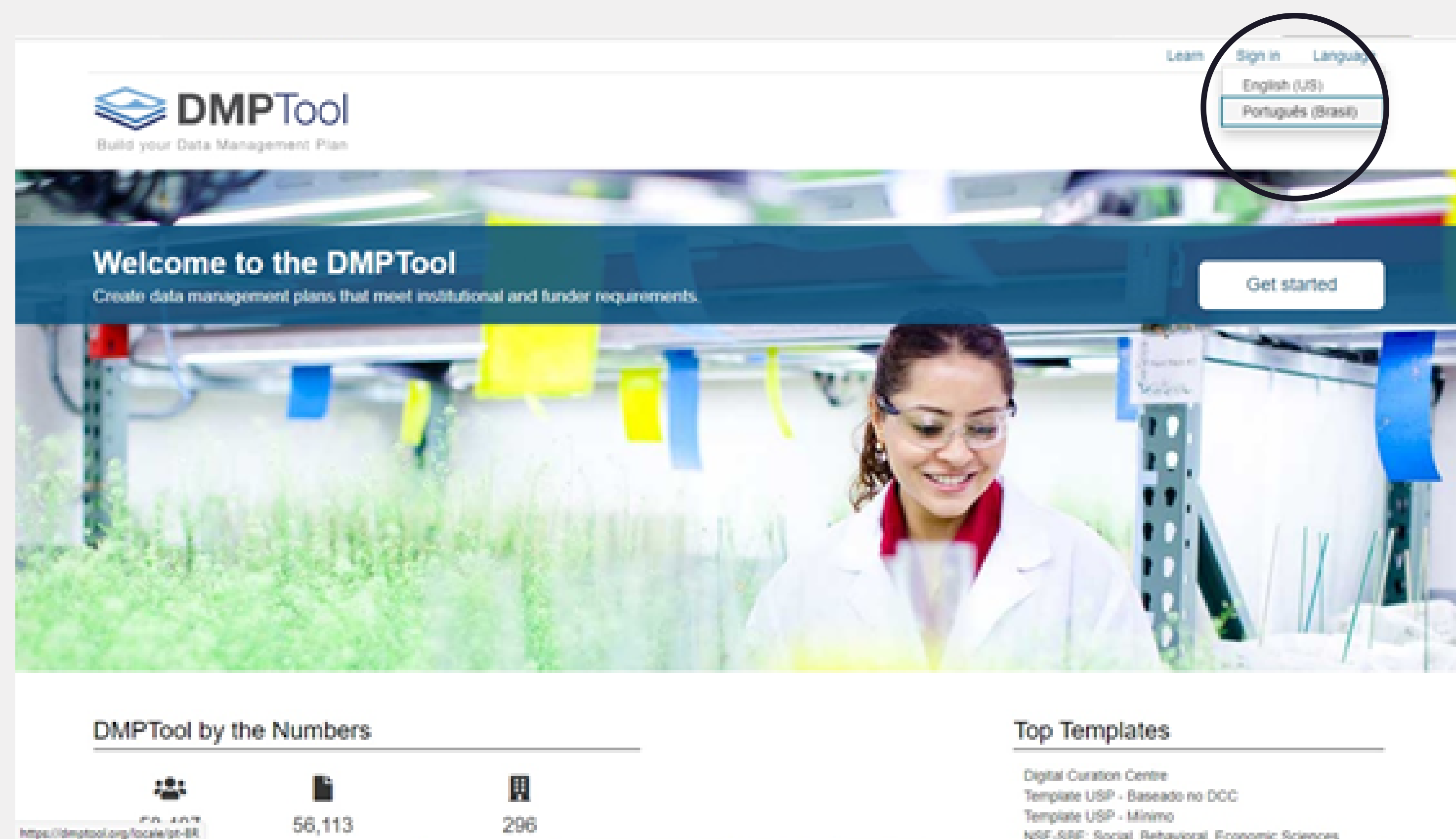
DMPTOOL

- Ferramenta desenvolvida na Europa para ajudar a criação de Planos de Gestão de Dados
- Usado em vários países do mundo
- Recomendada pela FAPESP
- Não é um Repositório de Dados. É uma ferramenta para ajudar pesquisadores a fazer seus Planos de Gestão de Dados
- Planos armazenado no DMPTool podem ser públicos ou privados

PLANO DE GESTÃO DE DADOS

COMO DEVE SER CRIADO O PGD ?

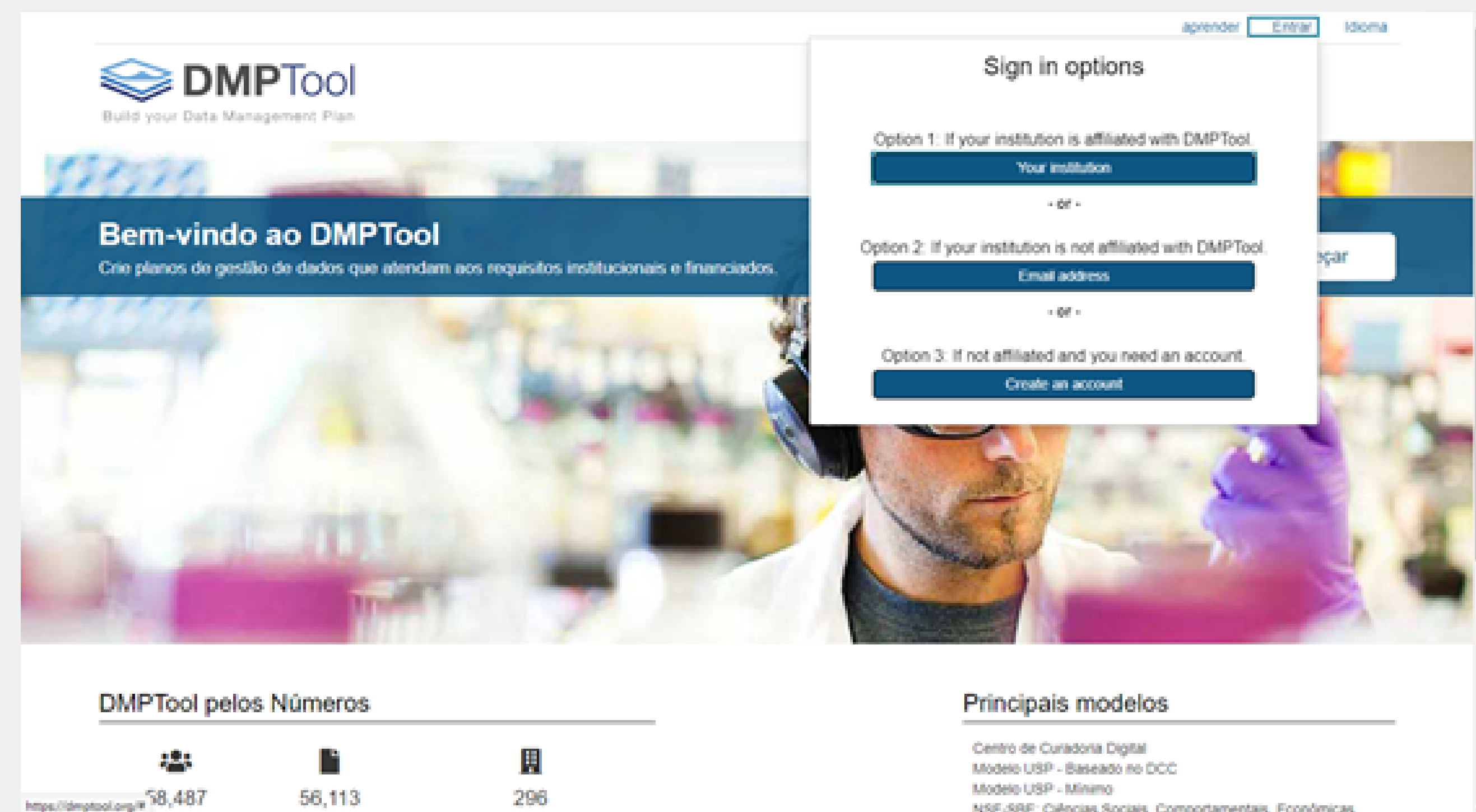
1 – (opcional) No canto superior direito, clicar em “language” e escolher a língua de preferencia



PLANO DE GESTÃO DE DADOS


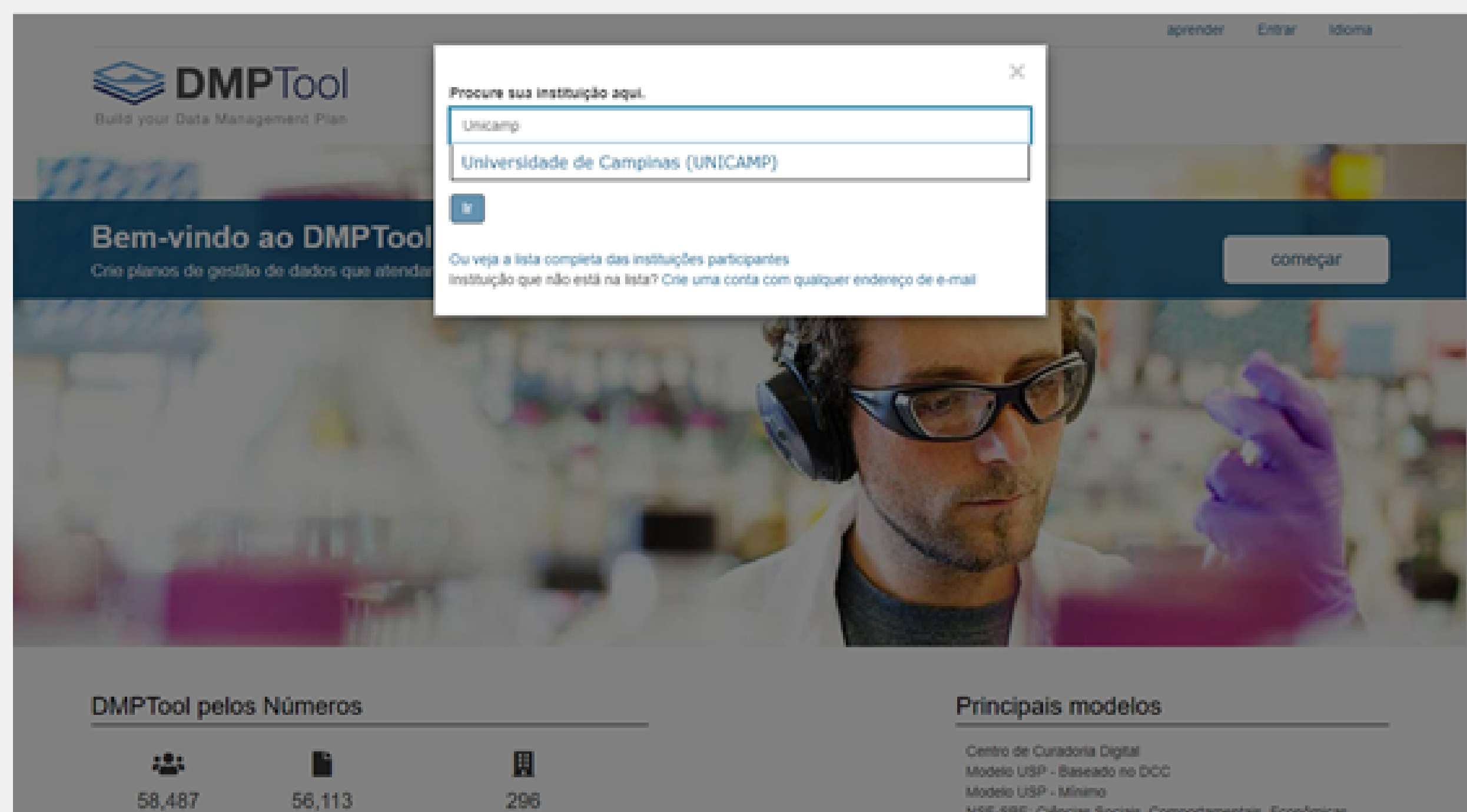
2 – Clicar em ***“Entrar/Sign In”***

3 - Escolher ***“opção 1: se sua instituição é afiliada ao DMPTool”***, clicar em “Sua Instituição”



PLANO DE GESTÃO DE DADOS

4 – Digitar e escolher opção (University of Campinas – UNICAMP) e clicar em ***Ir/ok***



5 – Abrirá uma janela de autenticação da café/RNP (Sistema Oficial Nacional de Redes Seguras), onde devem ser informados login e senha institucional SiSe/UNICAMP (aqueles associados a sua conta @unicamp.br

PLANO DE GESTÃO DE DADOS

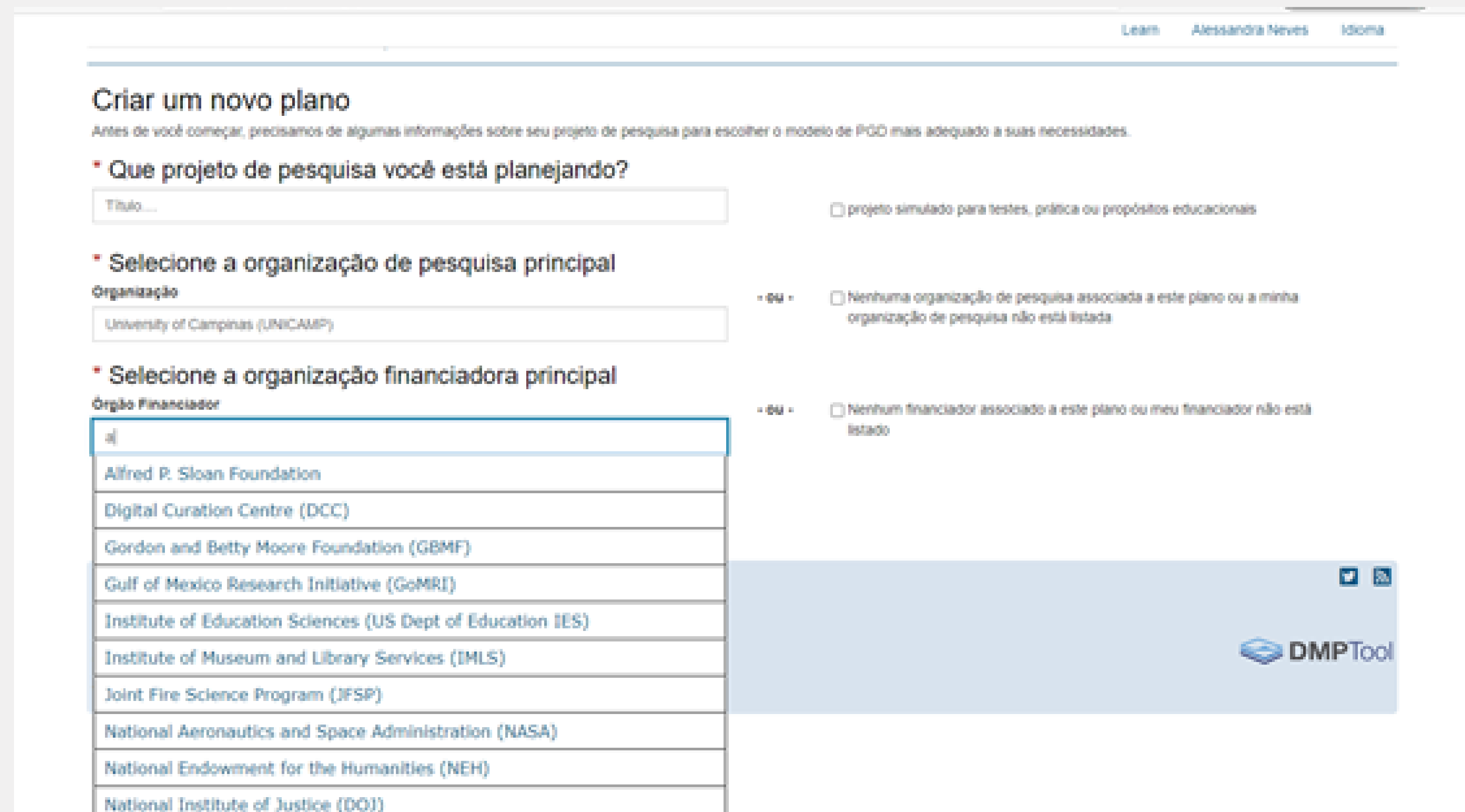
6 – Com o acesso, clicar em **“Criar plano”** para criação de um novo PGD



7 – No campo **“Que projeto de pesquisa você está planejando?”** informar o título do projeto

PLANO DE GESTÃO DE DADOS

8 – Selecionar a agência financiadora no campo ***“Selecione a organização de pesquisa principal”*** no caso de a agência desejada não figurar na lista, seguir as orientações do próximo slide



The screenshot shows the 'Criar um novo plano' (Create a new plan) form in the DMPTool interface. The form is in Portuguese and includes the following sections:

- Criar um novo plano**
Antes de você começar, precisamos de algumas informações sobre seu projeto de pesquisa para escolher o modelo de PGO mais adequado a suas necessidades.
- Que projeto de pesquisa você está planejando?**
Título...
☐ projeto simulado para testes, prática ou propósitos educacionais
- Selecione a organização de pesquisa principal**
Organização: University of Campinas (UNICAMP)
- ou - ☐ Nenhuma organização de pesquisa associada a este plano ou a minha organização de pesquisa não está listada
- Selecione a organização financiadora principal**
Órgão Financiador:
a)
Alfred P. Sloan Foundation
Digital Curation Centre (DCC)
Gordon and Betty Moore Foundation (GBMF)
Gulf of Mexico Research Initiative (GoMRI)
Institute of Education Sciences (US Dept of Education IES)
Institute of Museum and Library Services (IMLS)
Joint Fire Science Program (JFSP)
National Aeronautics and Space Administration (NASA)
National Endowment for the Humanities (NEH)
National Institute of Justice (DOJ)
- ou - ☐ Nenhum financiador associado a este plano ou meu financiador não está listado

The DMPTool logo is visible in the bottom right corner of the form.

PLANO DE GESTÃO DE DADOS

8.1 - Sempre indicar “**Nenhum financiador associado a este plano ou meu financiador não está listado**” porque as agências de fomento brasileiras não têm plano cadastrado;

8.2 – Abrirá a caixa “**Qual modelo de PDG você gostaria de usar?**” a Unicamp já tem dois modelos de plano cadastrados, para escolher:

- **UNICAMP-GENÉRICO:** voltado para todas as áreas, com formulário simplificado
- **UNICAMP_Ômicas:** voltado para estudos envolvendo-ômicas

The screenshot displays the 'Criar um novo plano' (Create a new plan) page on the DMPTool website. The page is in Portuguese and includes the following sections:

- Meu Painel de Controle** and **Criar plano** links at the top.
- Criar um novo plano** heading with a subtext: 'Antes de você começar, precisamos de algumas informações sobre seu projeto de pesquisa para escolher o modelo de PDG mais adequado a suas necessidades.'
- Que projeto de pesquisa você está planejando?** section with a text input field for 'Título...' and a checkbox for 'projeto simulado para testes, prática ou propósitos educacionais'.
- Selecione a organização de pesquisa principal** section with a dropdown menu showing 'University of Campinas (UNICAMP)' and a checkbox for 'Nenhuma organização de pesquisa associada a este plano ou a minha organização de pesquisa não está listada'.
- Selecione a organização financiadora principal** section with a dropdown menu showing 'Comece a digitar para ver uma lista de sugestões.' and a checkbox for 'Nenhum financiador associado a este plano ou meu financiador não está listado'.
- Qual modelo de PDG você gostaria de usar?** section with a dropdown menu showing 'UNICAMP-GENÉRICO: Aplicável a todas as áreas' and 'UNICAMP-ÔMICAS: Aplicação em -ômicas (transcriptômica, genômica, proteômica, etc)'. A note on the right says: 'Encontramos muitos modelos de PDG correspondentes a seu órgão financiador.'
- Sobre**, **Termos de uso**, **Política de privacidade**, **Accessibility**, **GitHub**, and **Contate-nos** links at the bottom.
- DMPTool** logo and text: 'DMPTool is a service of the University of California Center of the California Digital Library. Copyright 2010-2021 The Regents of the University of California. Versão: v3.0.0-90-g9a29e79'.

PLANO DE GESTÃO DE DADOS

9- Clicar em **“Criar Plano”** que está dividido em cinco diferentes guias

Criar um novo plano

Antes de você começar, precisamos de algumas informações sobre seu projeto de pesquisa para escolher

- Que projeto de pesquisa você está planejando?
- Selecione a organização de pesquisa principal
Organização
- Selecione a organização financiadora principal
Órgão Financiador

Qual modelo de PGD você gostaria de usar?

[Sobre](#) [Termos de uso](#) [Política de privacidade](#) [Accessibility](#) [Github](#) [Contate-nos](#)

DMPTool is a service of the University of California Curation Center of the California Digital Library
Copyright 2010-2021 The Regents of the University of California

Versão: v3.0.0-90-g8fa29e79

PLANO DE GESTÃO DE DADOS

Nesta guia, o usuário pode escolher o recebimento de orientações adicionais para o preenchimento do plano. O restante da informação é opcional e serve para documentar o plano para efeitos internos.

9.1 - Opcionalmente em *Detalhes do Projeto*, fornecer as informações solicitadas, como resumo ou outras;

9.2 - Caso contrário, após escolher se quer ou não orientações adicionais, vá diretamente para a aba "Escrever Plano"

✓ Nota: Com sucesso criado o plan.
Este plano é baseado no University of Campinas (UNICAMP): 'UNICAMP-GENERIC: Aplicável a todas as áreas' template.

Título....

Detalhes do Projeto Collaborators Escrever Plano Baixar Finalizar / Publicar

* Título do projeto
Título....

☐ projeto simulado para testes, prática ou propósitos educacionais

Resumo do projeto

Início do Projeto Fim do Projeto
dd/mm/aaaa dd/mm/aaaa

Funding Opportunity Number

Órgão Financiador
Comece a digitar para ver uma lista de sugestões.

Número / URL da concessão

PLANO DE GESTÃO DE DADOS

9.3 - Escrever Plano: os dois modelos da Unicamp contêm 6 perguntas que devem ser respondidas para compor o PDG

UNICAMP

[Meu Painel de Controle](#) [Criar plano](#)

Título....

Detalhes do Projeto

Colaborators

Escrever Plano

Buscar

Finalizar / Publicar

This plan is based on the "UNICAMP-GENÉRICO: Aplicável a todas as áreas" template provided by University of Campinas (UNICAMP) - (ver. 6, pub: 2019-05-08).

[expandir todos](#) | [colapsar todos](#)

9%


+ Descrição dos Dados e Metadados (0 / 2)

+ Aspectos Legais e Facilidade de Acesso aos Dados (0 / 2)

+ Gestão de Dados e Armazenamento (0 / 2)

[Sobre](#) [Termos de uso](#) [Política de privacidade](#) [Accessibility](#) [Github](#) [Contate-nos](#)

DMPTool is a service of the University of California Curation Center of the California Digital Library
Copyright 2010-2021 The Regents of the University of California
Versão: v3.0.0-90-g0fa29e79.

 **DMPTool**

PLANO DE GESTÃO DE DADOS

Deve-se observar que, do lado direito de cada pergunta, há uma guia de ajuda para auxiliar o pesquisador a compor o texto

As duas guias que aparecem sempre são a orientação da Unicamp e da própria ferramenta DMPTool.

Caso na tela anterior tenham escolhido orientações de outras instituições, também aparecerão do lado direito.

This plan is based on the "UNICAMP-GENÉRICO: Aplicável a todas as áreas" template provided by University of Campinas (UNICAMP) - (ver. 6, pub: 2019-05-08).

expandir todos | collapse todos 0/5

— Descrição dos Dados e Metadados (0 / 2) —

Descrição dos dados a serem coletados.

Quais serão os dados coletados?

B / **I** / **¶** / **☰** / **☷** / **✂** / **🔍**

Salvar

Instruções

Comentários

UNICAMP

DMPTool

- Que variáveis serão coletadas?
- Estas variáveis serão armazenadas usando que unidades?
- Estes dados são de que tipo?
 - Imagens;
 - Áudios;
 - Formulários com respostas de entrevistas;
 - Medidas realizadas;

PLANO DE GESTÃO DE DADOS

9.4 - Compartilhar: recursos de compartilhamento para criação de convite para que colaboradores ajudem a produzir o PGD;

9.5 - Baixar: opção para a realização do download do documento final. Pode-se selecionar o formato PDF, DOCX, CS, HTML, TXT e definir os padrões de fonte.

Título....

Detalhes do Projeto Collaborators Escrever Plano **Baixar** Finalizar / Publicar

Formato

pdf

Baixar parâmetros

Componentes Opcionais Do Plano

☐ capa com detalhes do projeto

☒ texto das questões e cabeçalhos das seções

☒ questões não respondida

Formatação de PDF

Fonte

Face Arial, Helvetica, Sans-Serif

Tamanho (pt) 10

Margem (mm)

Alto 25

Fim da página 25

Esquerda 25

Direito 25

Plano de download

PLANO DE GESTÃO DE DADOS

10 - Após responder todos os campos, deve-se clicar em **"Download Plan"** para obter uma cópia local do PGD. Esta cópia pode ser encaminhada para a agência de fomento

Destaca-se que todos os formatos de arquivos, com exceção ao formato PDF, são editáveis. A solução comum é optar pelo download do arquivo DOCX, que pode ser editado com o Microsoft Word e compatíveis.

The screenshot displays the DMPTool web interface. At the top, there are links for 'Meu Painel de Controle' and 'Criar plano'. Below this is a form titled 'Título....'. A progress bar shows five steps: 'Detalhes do Projeto', 'Collaborators', 'Escrever Plano', 'Baixar', and 'Finalizar / Publicar'. The 'Escrever Plano' step is currently active. The main content area is titled 'Definir visibilidade do plano' and includes a note: 'Pretende-se atribuir visibilidade organizacional ou pública a planos finalizados. Você precisa responder pelo menos 50% das questões para habilitar essas opções. Nota: por padrão, atribui-se visibilidade privada aos planos de teste.' There are three radio button options: 'Privado: visível para mim, para os colaboradores especificados e os administradores de minha organização' (which is selected), 'Organização: qualquer pessoa em minha organização pode ver', and 'Público: qualquer pessoa pode ver'. A 'Salvar' button is located below these options. The footer contains links for 'Sobre', 'Termos de uso', 'Política de privacidade', 'Accessibility', 'Github', and 'Contate-nos', along with social media icons. It also states 'DMPTool is a service of the University of California Curation Center of the California Digital Library', 'Copyright 2010-2021 The Regents of the University of California', and 'Versão: v3.0.0-98-g8fa29e79'. The DMPTool logo is in the bottom right corner.

RECOMENDAÇÃO:

WEBINARIO FAPESP PARA USAR O DMPTOOL PASSO A PASSO

Elaboração e esclarecimento de dúvidas sobre PLANOS DE GESTÃO DE DADOS

eScience
FAPESP



Elaboração e esclarecimento de dúvidas sobre

PLANOS DE GESTÃO DE DADOS

25 NOV 2020, das 10h às 12h

AO VIVO

Watch on  YouTube

[HTTPS://YOUTU.BE/ILWCLVPXJUU](https://youtu.be/ilwclvpXJUU)

PROFESSORA: CLAUDIA MARIA BAUZER MEDEIROS

FLUXO DO PDG

